AZOMA

三模RGB無線機械式鍵盤



AZ330

3 MODE WIRELESS MECHANICAL KEYBOARD

使用說明書

基本訊息



 說明書	 **拔軸拔鍵器**	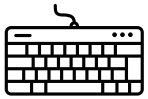 **鍵盤**	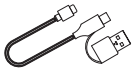 **數據線**	 **接收器**
● **尺寸:** 410.3(L)×140.6(W)×42.77(H)±2	●**背光:** RGB	● **模式:** USB/2.4G/BT	● **總鍵數:** 98keys	● **軸體:** AZ灰軸

有線連接

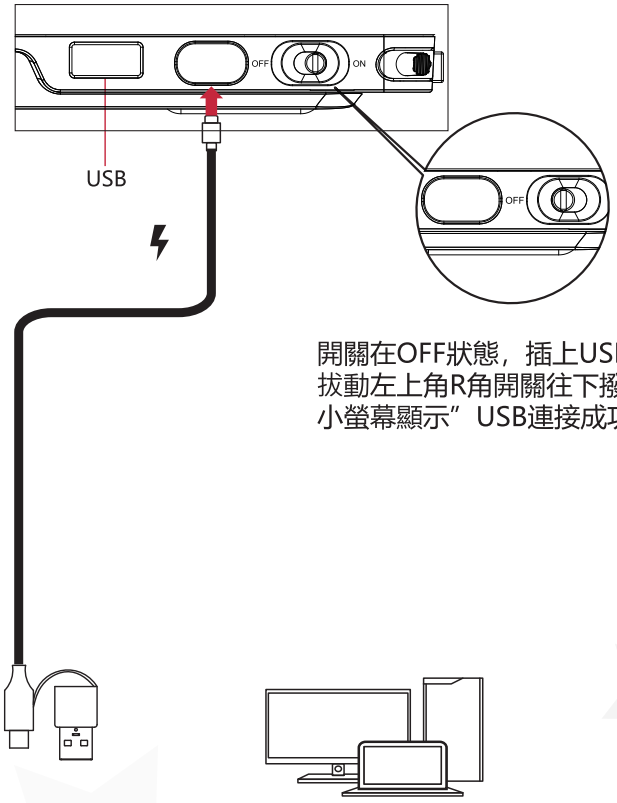

開關在OFF狀態，插上USB連接線，
拔動左上角R角開關往下撥，
小螢幕顯示”USB連接成功”

支援5V/3A額定電源為鍵盤充電

模式切換/指示燈功能

中文

快速切換有線&2.4G無線模式

(以此方向為例)

往上撥動：2.4G模式

往下撥動：有線模式

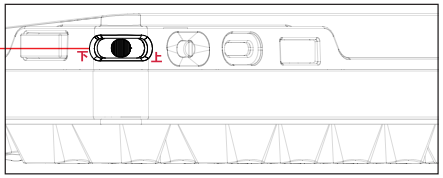

切換成功後，螢幕對應顯示模式

指示燈功能

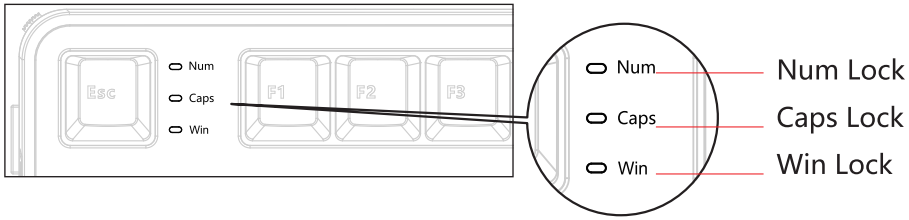

旋鈕功能

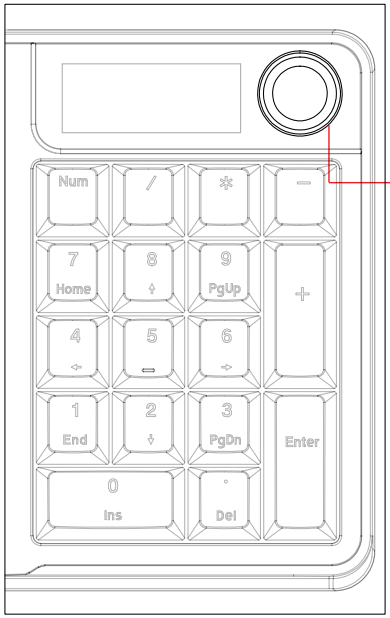

旋鈕功能:

開機後默認為音量調節

順時針：音量 +

逆時針：音量 -

短按旋鈕進入設定選單，短按為確定功能。

※.音量校準:

如音量顯示異常，打開驅動後自動校準，下載驅動地址：

www.lingdong.com.tw

手動設定時間

在時間主介面進行以下操作:

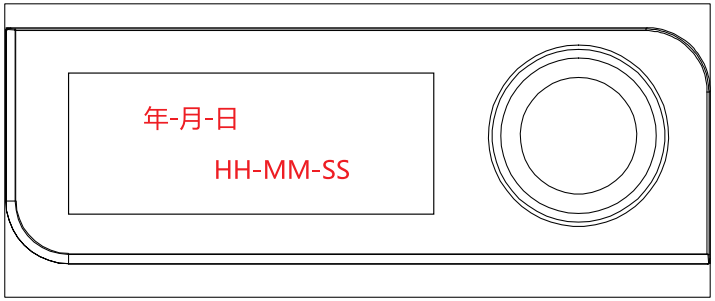

1.長按旋鈕約5秒，直到年份開始閃爍，進入手動調節模式；
旋轉旋鈕調整數字:順時針增加，逆時針減少。

2.依次短按旋鈕可分別調整日期(YY/MM/DD)和時間(HH/MM/SS);
同樣，旋轉旋鈕調整數字:順時針增加，逆時針減少。

設定完成後，再次長按5秒保存並退出或者短按Fn+T 快速保存並退出

藍牙連接

中文

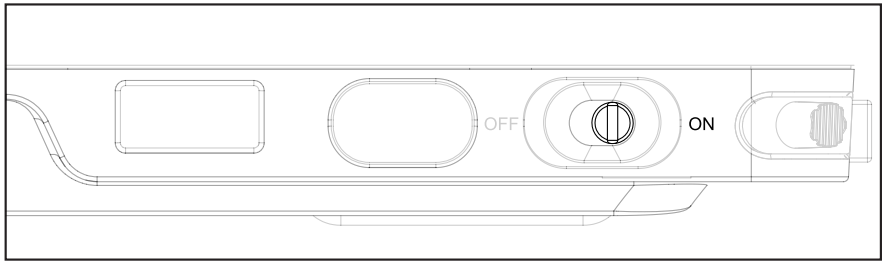

旋鈕藍牙連接方法:

1.開關撥到ON狀態，按壓旋鈕進入菜單，旋鈕選擇“BT1 BT2 BT3”圖示，任意一組藍牙，

配對設定: 比如旋鈕選擇“BT1”；長按旋鈕，顯示屏顯示“BT1 配對中”，表示已進入配對狀態；

回連設定: 比如旋鈕選擇“BT1”；短按旋鈕，顯示屏顯示“BT1 回連中”，表示已進入回連狀態；

組合鍵藍牙連接方法:

2.開關撥到ON狀態，

配對設定：長按3秒 Fn+Q/W/E任意一組對碼，比如長按 Fn+Q，螢幕顯示出“BT1 配對中”，表示已進入配對狀態

回連設定：短按 Fn+Q/W/E 任意一組回連，比如短按 Fn+Q，螢幕顯示出“BT1 回連中”，表示已進入回連狀態。

3.打開電腦/手機BT，搜尋並連接設備，搜尋顯示的名稱：AZ330

4.完成連接後螢幕顯示出“✓ 連接成功”回到主畫面。

以此類推:重複以上步驟，可儲存3組藍牙設備。

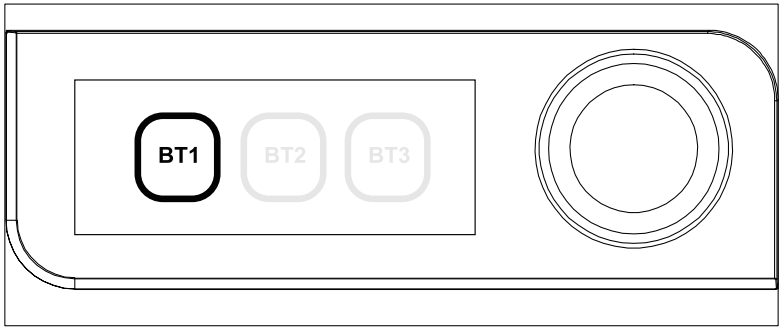

（溫馨提示：使用切換前，請先配對好3組藍牙）

2.4G 連接

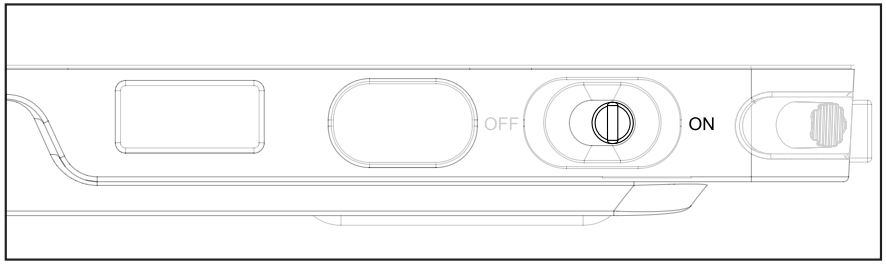

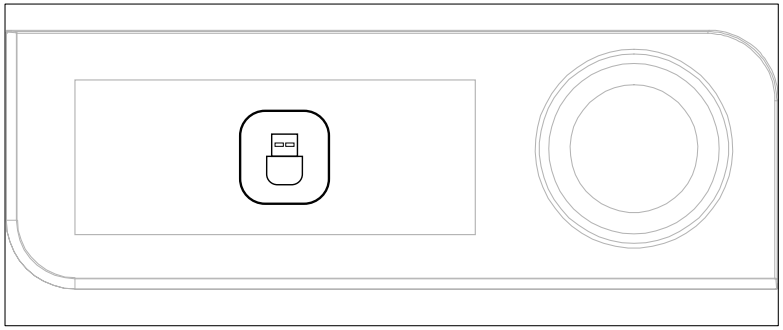

旋鈕2.4G連接方法:

1.開關撥到ON狀態，按壓旋鈕進入選單，旋鈕選擇 “ ” 2.4G圖標，

2.短按旋鈕，鍵盤切換為2.4G模式，顯示屏顯示 “ 2.4G回連中 ” 表示已進入回連狀態；

3.回連成功顯示屏顯示 “ 連接成功 ” 回到主畫面。

開關2.4G連接方法:

開關撥到ON狀態，撥動左上角 R角開關往上撥，顯示屏顯示 “ 2.4G回連中 ” 表示已進入回連狀態。

旋鈕2.4G配對方法:

1.旋鈕選擇 “ ” 2.4G圖示，長按旋鈕，顯示屏顯示 “ 2.4G配對中 ” 插入接收器；

2.連接成功顯示屏顯示 “ 連接成功 ” 回到主畫面。

組合鍵2.4G配對方法:

1.長按3秒Fn+P 進入 2.4G 配對，顯示屏對應顯示 “ 2.4G配對中 ” 插入接收器，

“ 2.4G連接成功 ” 即連接成功。

（温馨提示：出廠時已配對好，無須再次配對。）

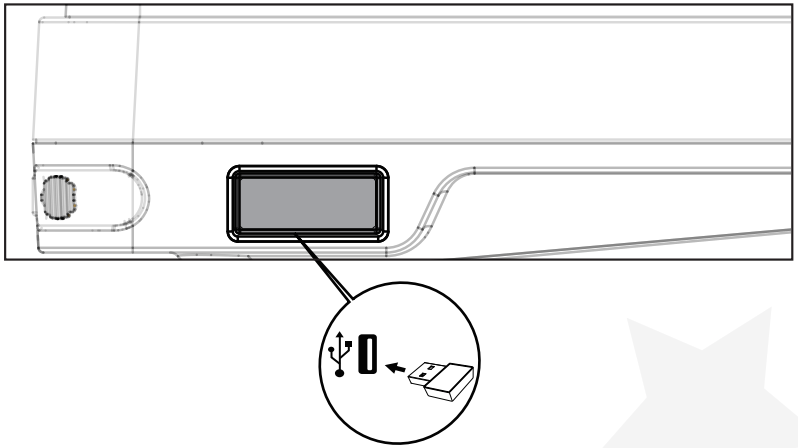

接收器收納倉

功能键/顯示屏操作

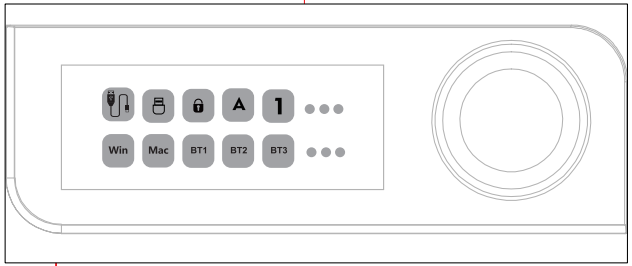

- 音量調節
- 大小寫
- Num
- Win 鎖定鍵
- Win 模式
- Mac 模式
- 有線模式
- 2.4G
- BT

FN+win 鎖定WIN鍵和APP鍵功能
FN+空格鍵 按住3 秒不放，恢復原廠設定

主螢幕/系統/語言

1. 主螢幕可以設定為
   ①時間介面
   ②可自定義GIF圖像（支援驅動程式）



2. 系統切換：Win/Mac
3. 語言選擇：英文/中文

背光模式/顏色設定

1. 選擇燈光效果，按壓旋鈕，進入燈光效果旋轉旋鈕，選擇不同背光燈效.
2. 選擇燈光顏色，按壓旋鈕，進入燈光顏色旋轉旋鈕，選擇不同背光顏色.

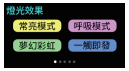



背光亮度/速度設定

1. 選擇燈光亮度，按壓旋鈕，進入燈光亮度旋轉旋鈕，選擇不同背光燈光亮度.
2. 選擇燈光速率，按壓旋鈕，進入燈光速率旋轉旋鈕，選擇不同背光燈光速率。

背光控制

中文



Fn + ↑ ☼ 背光亮度+

Fn + ↓ ☼ 背光亮度-

Fn + ← 背光速度-

Fn + → 背光速度+

Fn + **A** 切換到windows系統

Fn + < , ⊙ 切換背光顏色（僅適用於RGB版本）

Fn + | \ ⊙ 多種動態背光模式切換

Fn + space bar — 長按三秒，恢復出廠設置

Fn + ⊞ 🔒 窗口鎖定

Fn + **S** 切換到mac系統

自定義背光錄製

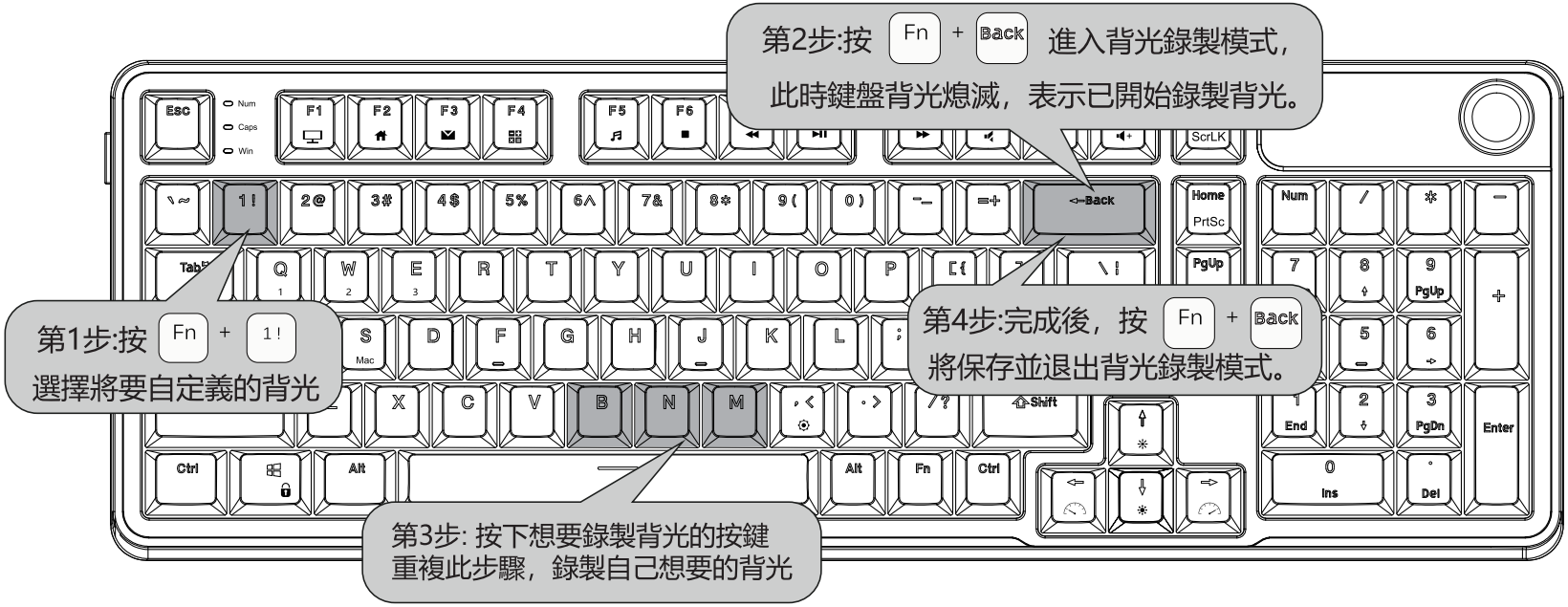

第1步:按 Fn + 1 !
選擇將要自定義的背光

第2步:按 Fn + Back 進入背光錄製模式，
此時鍵盤背光熄滅，表示已開始錄製背光。

第3步: 按下想要錄製背光的按鍵
重複此步驟，錄製自己想要的背光

第4步:完成後，按 Fn + Back
將保存並退出背光錄製模式。

特殊功能键

Fn + DEL SCRLK

Fn + HOME PRTSC

Fn + PGUP PAUSE

Fn + PGDN END

Fn + 】} INS

WINDOWS 多媒體鍵

WINDOWS系统（FN+A：切换到WINDOWS系统）

Fn + F1	我的電腦
Fn + F2	瀏覽器
Fn + F3	郵件
Fn + F4	計算機
Fn + F5	播放器
Fn + F6	停止
Fn + F7	上一曲
Fn + F8	播放/暫停
Fn + F9	下一曲
Fn + F10	靜音
Fn + F11	音量-
Fn + F12	音量+

MAC 多媒體鍵

MAC系统（FN+S：切換到MAC系统）

Fn + F1	螢幕亮度 -
Fn + F2	螢幕亮度 +
Fn + F5	鍵盤背光亮度 -
Fn + F6	鍵盤背光亮度 +
Fn + F7	上一曲
Fn + F8	播放/暫停
Fn + F9	下一曲
Fn + F10	靜音
Fn + F11	音量-
Fn + F12	音量+

保固說明

感謝您購買本公司產品，為了維護您的權益，請詳細閱讀以下規定，本公司提供的保固條款如下:

為維護產品保固權利，消費者請於購買產品後，確認產品正常後兩個禮拜內，至本公司網站(www.lingdong.com.tw)進行產品註冊，保固期間依產品包裝標示為主。(單次購買兩樣產品需註冊兩次，以此類推)

憑本保證書自購買日起6個月內免費服務，請妥善保存遺失恕不補發。

保證書各欄須詳填始有效力，購買日期及型號塗改或模糊不清與現物不符者無效。

免費保固有效範圍不包括下列項目：

·因天災地變、蟲(鼠)害、雷擊等因素所造成之損壞。

·產品使用不當或自行改裝拆修，不按機器之規定電源使用而損壞。

·安裝後移動或運送所發生之故障。

·因機器外之其他產品(設備)所引起之故障。

·電壓使用不當導致異常損壞。

憑保證書自購買日7天內，在正常操作情況下(非人為損壞)，可持發票至原購買門市更換新品。

由客戶自行支付送修費用，檢修完成後，由本公司支付送回的郵資費用(僅限台灣)。

商品已過保固期限，若報價不維修，則由客戶自行支付寄回費用。

本產品保證書僅適用於台灣。

保固內容如下： 購物日起至七日內故障：更換新品 > 三個月內良品歸還 > 6個月內標準維修。

注意事項 / 限用物質標示 / NCC警語

注意事項

- 短時間停止操作，此鍵盤會自動轉換為休眠模式，只要繼續使用即會恢復正常。
- 因頻率為2.4GHz電波，若接收到外部相同頻率可能會造成錯誤。
- 請避免在飛機上、醫院等禁止電波的場所使用，否則恐被對電子、醫療儀器產生重大影響。
- 因本產品的故障而造成事故或社會損失，本公司無法承擔任何責任。
- 本產品工作溫度為40°C。

緊急處理：如使用時有異狀，請關機並拔除USB接收器

限用物質標示

設備名稱：三模RGB無線機械式鍵盤　　型號：AZ330,AZ660
Type designation (Type)

單元Unit	限用物質及其化學符號 Restricted substances and its chemical symbols					
	鉛Lead (Pb)	汞Mercury (Hg)	鎘Cadmium (Cd)	六價鉻 Hexavalent chromium (Cr^{+6})	多溴聯苯 Polybrominated biphenyls (PBB)	多溴二苯醚 Polybrominated diphenyl ethers (PBDE)
電路板	○	○	○	○	○	○
外殼	○	○	○	○	○	○
無線接收器	○	○	○	○	○	○
按鍵	○	○	○	○	○	○

備考1.〝超出0.1 wt %〞及〝超出0.01 wt %〞係指限用物質之百分比含量超出百分比含量基準值。
Note 1：“Exceeding 0.1 wt %” and “exceeding 0.01 wt %” indicate that the percentage content of the restricted substance exceeds the reference percentage value of presence condition.

備考2.〝○〞係指該項限用物質之百分比含量未超出百分比含量基準值。
Note 2：“○” indicates that the percentage content of the restricted substance does not exceed the percentage of reference value of presence.

備考3.〝—〞係指該項限用物質為排除項目。
Note 3：The “–” indicates that the restricted substance corresponds to the exemption.

NCC警語：

「取得審驗證明之低功率射頻器材，非經核准，公司、商號或使用者均不得擅自變更頻率、加大功率或變更原設計之特性及功能。低功率射0頻器材之使用不得影響飛航安全及干擾合法通信；經發現有干擾現象時，應立即停用，並改善至無干擾時方得繼續使用。前述合法通信，指依電信管理法規定作業之無線電通信。低功率射頻器材須忍受合法通信或工業、科學及醫療用電波輻射性電機設備之干擾。」

保固卡

中文

本保證書依靈動數碼股份有限公司產品保證相關規定為基準，提供產品6個月之維修服務。

產品名稱 / AZ330 三模RGB無線機械式鍵盤

產品型號 / AZ330

購買日期 / 年 月 日

經銷商確認章

CCAJ21LP37C1T1 (Keyboard)

CCAJ23LP3961T5 (Receiver)

進口/委製商

靈動數碼股份有限公司
www.lingdong.com.tw

地 址：高雄市三民區建國二路2號4樓
服務專線：07-2366221

廢電池
請回收

R37767
RoHS